

みんなの青色申告 20

「サービスパック」利用マニュアル

ソリマチ株式会社

■本サービスパックの対応内容

本サービスパックは、「みんなの青色申告 20」のいくつかの機能を改良したものです。
みんなの青色申告 20 をご活用いただくため今後もサービスパックで内容の充実を
継続する予定です。

■制限事項

本アップデートプログラムには以下の制限があります。

□みんなの青色申告 20 Ver20.00.00 以降 がインストールされているパソコンを
お持ちのお客様のみが導入可能です。

■注意事項

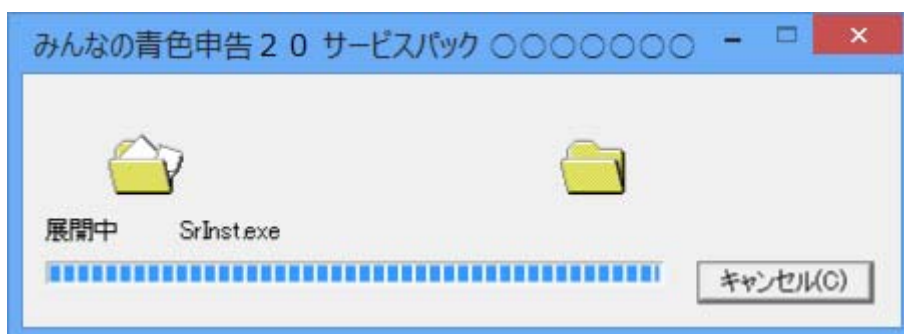
□みんなの青色申告 20 を起動している状態ではインストールできません。

□本サービスパックのインストール前に一括データバックアップにてデータを保存して
ください。(データバックアップによる保存でも構いません)

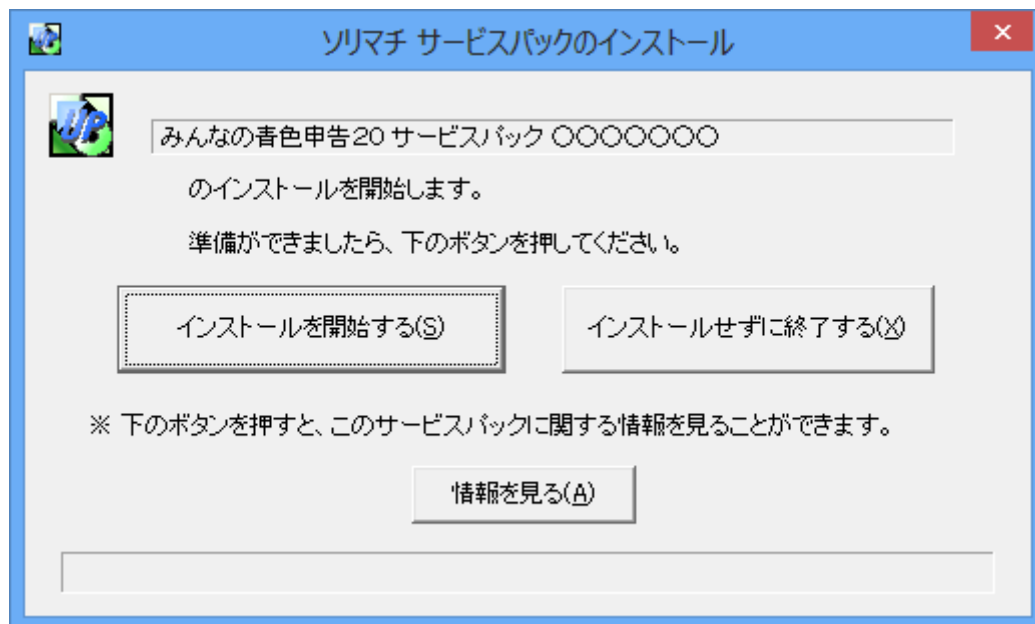
□本サービスパックをインストール後に製品のCD-ROMから修復インストールを
行くと本サービスパックの内容が破棄され、みんなの青色申告 20 が起動できなく
なる場合があります。
この場合は本サービスパックを再度インストールしてください。

■インストール

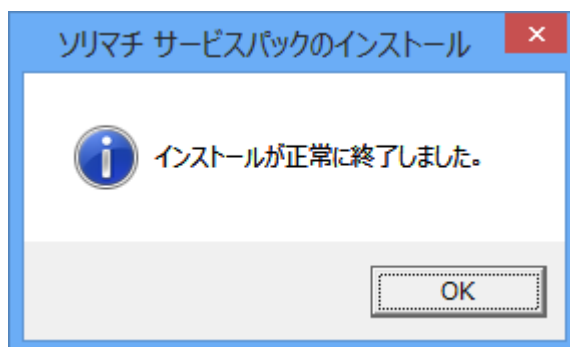
- ① プログラムは圧縮されており、ダウンロード後、みんなの青色申告 20 の場合は
「accper20sp○○○○○○○○.exe」を実行すると、データの解凍が始まります。
(○○○○○○○○は、ホームページからダウンロードする際に表示されている数字です。)



- ②解凍が終了するとサービスパックのインストール画面が表示されます。
みんなの青色申告20が起動していないことを確認した後に、
「インストールを開始する」をクリックしてください。
インストールが開始されます。



- ③インストールが完了すると以下の画面が表示され、サービスパックのインストールは終了です。



インストール後、「みんなの青色申告20」を起動して、通常通りお使いください。